


## Inhaltsverzeichnis

---

1. App:Problem/de .....	2
2. App:Incident/de .....	3



## App\ -Problem melden


---

- Sie können uns technische Probleme der DriverApp über  melden

Bitte beachten Sie, dass diese Funktion ausschließlich für technische App-Probleme zu verwenden ist. Auftragsbezogene Probleme melden Sie der Überwachung bzw. Disposition oder über **Störungsmeldung**.


- Erfassen Sie einen Kommentar mit einer kurzen Beschreibung des Problems
- Erstellen Sie optional einen oder mehrere Screenshots

Klicken Sie dazu auf  und wählen den gewünschten Bildschirm aus. Klicken Sie anschließend erneut auf  oben rechts auf dem Bildschirm.

- Senden Sie die Daten, indem Sie auf  tippen

## Störungsmeldung

---

- Mit einem aktiven Auftrag von **inTime** können Sie die Störungsmeldungen nutzen.
- Sie können die Störungsmeldung über  erfassen.

Bitte wählen Sie einen der mögliche Gründe aus. Ergänzen Sie diesen ggf. noch mit einem Kommentar.  
Mit der Auftragsbearbeitung können Sie erst fortfahren, nachdem Sie den Status beendet haben.