





Inhaltsverzeichnis

1. App:Problem/es	2
2. App:Incident/es	3


Informar problema de la app

- Puede informar de problemas técnicos con la aplicación a través de  engañe en cuenta que esta función sólo debe utilizarse para problemas técnicos con la aplicación. Informe de los problemas relacionados con las ordenes a la disposición.o a través de **Mensaje de fallo**.
- Introduzca un mensaje con una breve descripción del problema
- Opcionalmente, cree una o más capturas de pantalla

Para ello, pulse  y seleccione la pantalla deseada. A continuación, pulse  de nuevo en la parte superior derecha de la pantalla.

- Envía los datos pulsando sobre 

Mensaje de fallo

- Con una orden activa de **Ader** puede utilizar el mensaje de fallo.
- Puede registrar el mensaje de fallo en  .

Por favor seleccione una de las posibles razones. Si es necesario, añada un comentario.

No puede proceder con el procesamiento de órdenes hasta que haya finalizado el estado.