


## Inhaltsverzeichnis

---

1. App:Problem/tr .....	2
2. App:Incident/tr .....	3



## Uygulama sorununu bildir


---

- Uygulama ile ilgili teknik sorunları bize bildirebilirsiniz 

Lütfen bu özelliğin yalnızca uygulama ile ilgili teknik sorunlar için kullanılabileceğini unutmayın. Siparişle ilgili sorunları izleme veya Sevkiyatla veya arıza bildirimi ile bildirin **Sorun bildirisi**.


- Sorunun kısa bir açıklaması ile bir yorum yakalayın
- İsteğe bağlı olarak bir veya daha fazla ekran görüntüsü oluşturun

Bunu yapmak için  tıklayın ve istediğiniz ekranı seçin. Ardından, ekranın sağ üst köşesine tekrar tıklayın .

- Dokunarak veri gönderin 

## Störungsmeldung

---

- Mit einem aktiven Auftrag von **inTime** können Sie die Störungsmeldungen nutzen.
- Sie können die Störungsmeldung über  erfassen.

Bitte wählen Sie einen der mögliche Gründe aus. Ergänzen Sie diesen ggf. noch mit einem Kommentar.  
Mit der Auftragsbearbeitung können Sie erst fortfahren, nachdem Sie den Status beendet haben.