

## Inhaltsverzeichnis

---

1. App:Problem/hu .....	2
2. App:Incident/hu .....	3



## Applikációval kapcsolatos probléma jelzése


---

- Az applikációval kapcsolatos technikai problémát így jelezheti 

Kérjük vegye figyelembe, hogy ez a funkció kizárólag az applikációval kapcsolatos technikai problémák esetén alkalmazható. A megbízással kapcsolatos problémákat jelezze a járműkövetésnek illetve a diszpozíciónak vagy a **Probléma jelentése** keresztül.


- Hozzon létre egy kommentárt a probléma rövid leírásával
- Készítesen lehetőség szerint egy vagy több képernyőfotót

Ehhez kattintson a  -ra és válassza ki a kívánt képernyőt. Végül ismételten kattintson a  -ra a képernyőn jobbra fenn.

- Küldje el az adatokat úgy, hogy a  -ra kattint

## Probléma jelentése

---

- Az **inTime** által küldött megbízás esetén használhatja a probléma jelentést.
- A probléma jelentését a  keresztül érheti el.

Kérjük, válasszon ki egyet a lehetséges okok közül. Ha szükséges egészítse ki magyarázattal is.  
A megbízás feldolgozását abban az esetben tudja csak folytatni, ha befejezte ezt az állapotot.