

Inhaltsverzeichnis

1. Redaktion:Redaktion	3
2. Activity/cs	5
3. Activity/de	6
4. Activity/en	7
5. Activity/es	8
6. Activity/hu	9
7. Activity/pl	10
8. Activity/ro	11
9. Activity/ru	12
10. Activity/tr	13
11. App/cs	14
12. App/de	15
13. App/en	16
14. App/es	17
15. App/hu	18
16. App/pl	19
17. App/ro	20
18. App/ru	21
19. App/tr	22
20. Hauptseite/cs	23
21. Hauptseite/de	24
22. Hauptseite/en	25
23. Hauptseite/es	26
24. Hauptseite/hu	27
25. Hauptseite/pl	28
26. Hauptseite/ro	29
27. Hauptseite/ru	30
28. Hauptseite/tr	31
29. Redaktion/cs	32
30. Redaktion/de	33
31. Redaktion/en	34
32. Redaktion/es	35
33. Redaktion/hu	36
34. Redaktion/pl	37
35. Redaktion/ro	38
36. Redaktion/ru	39
37. Redaktion/tr	40
38. Redaktion:All	41
39. Redaktion:Verwaltung	57
40. Redaktion:Visualedit	59
41. Redaktion:Vorgängerversion	62
42. Vorlage:App/Kontext/cs	63
43. Vorlage:App/Kontext/de	64
44. Vorlage:App/Kontext/en	65
45. Vorlage:App/Kontext/es	66

46. Vorlage:App/Kontext/hu	67
47. Vorlage:App/Kontext/pl	68
48. Vorlage:App/Kontext/ro	69
49. Vorlage:App/Kontext/ru	70
50. Vorlage:App/Kontext/tr	71

Inhaltsverzeichnis

1 Verwaltung	3
2 Übersetzungen	3
2.1 Anleitungen	3
2.2 Links zu den Hauptseiten	3
3 Redaktion	3
4 Programmierungen (Nur für erfahrene Nutzer)	4
4.1 MediaWiki	4
4.2 Vorlagen	4

Verwaltung

Hier finden Sie eine Übersicht der Verwaltung des WIKI's

Übersetzungen

Lieber User,

hier kommen die wichtigsten Hinweise zum bearbeiten der englischen Unterseiten und verschiedene Prozesse die zu beachten sind, damit alle Seiten korrekt angezeigt werden.

Anleitungen

Der Visuelle Editor

Vorgängerversion wiederherstellen

Links zu den Hauptseiten

Start	Navigation	Kontextmenü	Transportübersicht	Alle Artikel
Deutsch	Deutsch	Deutsch	Deutsch	Deutsch
Englisch	Englisch	Englisch	Englisch	Englisch
Ungarisch	Ungarisch	Ungarisch	Ungarisch	Ungarisch
Rumänisch	Rumänisch	Rumänisch	Rumänisch	Rumänisch
Polnisch	Polnisch	Polnisch	Polnisch	Polnisch
Tschechisch	Tschechisch	Tschechisch	Tschechisch	Tschechisch
Russisch	Russisch	Russisch	Russisch	Russisch
Türkisch	Türkisch	Türkisch	Türkisch	Türkisch
Spanisch	Spanisch	Spanisch	Spanisch	Spanisch

Redaktion

Alle Artikel in allen Sprachen...

Letzte Änderungen...

Programmierungen (Nur für erfahrene Nutzer)

MediaWiki

<http://intimewiki.intime.de/DriverApp/index.php/MediaWiki:mobile.css>

<http://intimewiki.intime.de/DriverApp/index.php/MediaWiki:mobile.js>

<http://intimewiki.intime.de/DriverApp/index.php/MediaWiki:common.css>

<http://intimewiki.intime.de/DriverApp/index.php/MediaWiki:common.js>

<http://intimewiki.intime.de/DriverApp/index.php/MediaWiki:Sidebar>

<http://intimewiki.intime.de/w/extensions/BlueSpiceFoundation/resources/bs.icons.php?icons=bluespice>

Vorlagen

Hier können Vorlagen bearbeitet werden

Weiterleitung nach:

- [Activity:Activity/cs](#)

Weiterleitung nach:

- [Activity:Activity/de](#)

Weiterleitung nach:

- [Activity:Activity/en](#)

Weiterleitung nach:

- [Activity:Activity/es](#)

Weiterleitung nach:

- [Activity:Activity/hu](#)

Weiterleitung nach:

- [Activity:Activity/pl](#)

Weiterleitung nach:

- [Activity:Activity/ro](#)

Weiterleitung nach:

- [Activity:Activity/ru](#)

Weiterleitung nach:

- [Activity:Activity/tr](#)

Weiterleitung nach:

- [App:App/cs](#)

Weiterleitung nach:

- [App:App/de](#)

Weiterleitung nach:

- [App:App/en](#)

Weiterleitung nach:

- [App:App/es](#)

Weiterleitung nach:

- [App:App/hu](#)

Weiterleitung nach:

- [App:App/pl](#)

Weiterleitung nach:

- [App:App/ro](#)

Weiterleitung nach:

- [App:App/ru](#)

Weiterleitung nach:

- [App:App/tr](#)

Vítejte

Wiki by vám měla pomoci používat vaši DriverApp aplikaci.

Prosím, vyberte jednu z následujících kategorií:

[První krok](#)

[Přihlášení](#)

[Navigace](#)

[Provedení přepravy](#)

[Užitečné informace](#)

[Kontrolní seznam](#)

Willkommen

Dieses Wiki soll Ihnen eine Hilfestellung für die Benutzung der DriverApp sein.

Bitte wählen Sie einen der folgenden Unterpunkte:

Erste Schritte

Hilfe zur Account-Aktivierung

Navigation

Transportdurchführung

FAQ

Checklisten

Welcome

This Wiki is an assistance for the usage of the DriverApp.

Choose one of the following Subitems:

First Steps

Help for account-activation

Handling

Transport execution

FAQ

Checklists

Bienvenido

Este wiki debería ayudarte a usar la DriverApp.

Por favor, elija uno de los siguientes subelementos:

[Primeros pasos](#)

[Registro](#)

[Navegación](#)

[Ejecución del transporte](#)

[Consejos útiles](#)

[Lista de comprobación](#)

Üdvözljük

Ez a wiki segít a DriverApp használatában.
Kérjük, válasszon az alábbi alpontok közül:

[Első lépések](#)

[Bejelentkezés](#)

[Navigáció](#)

[Fuvar teljesítése](#)

[Gyakori kérdések](#)

[Ellenőrző listák](#)

Witamy

Ta strona powinna Państwu pomóc w korzystaniu z naszej aplikacji Driver App.

Proszę wybrać jeden z następujących podpunktów:

[Pierwsze kroki](#)

[Logowanie](#)

[Aplikacja](#)

[Realizacja transportu](#)

[Przydatne informacje](#)

[Przydatne linki](#)

Bine ati venit

Site-ul Wiki va ajuta sa utilizati aplicatia inTime Driver.

Va rugam sa selectati una dintre optiunile de mai jos:

[Scurta descriere](#)

[Logare](#)

[Navigare](#)

[Efectuarea transportului](#)

[Intrebari frecvente](#)

[Lista de verificare](#)

Добро пожаловать

Эта инструкция должна помочь вам использовать DriverApp.

Выберите один из следующих пунктов:

Первые шаги

Помощь при активации аккаунта

Навигация сайта

Процедура транспортировки

Полезные советы

Чек-листы

Willkommen

Dieses Wiki soll ihnen eine Hilfestellung für die Benutzung der DriverApp sein.

Bitte wählen Sie einen der folgenden Unterpunkte:

Erste Schritte

Anmeldung

Navigation

Transportdurchführung

FAQ

Checklisten

Weiterleitung nach:

- [Redaktion:Redaktion/cs](#)

Weiterleitung nach:

- [Redaktion:Redaktion/de](#)

Weiterleitung nach:

- [Redaktion:Redaktion/en](#)

Weiterleitung nach:

- [Redaktion:Redaktion/es](#)

Weiterleitung nach:

- [Redaktion:Redaktion/hu](#)

Weiterleitung nach:

- [Redaktion:Redaktion/pl](#)

Weiterleitung nach:

- [Redaktion:Redaktion/ro](#)

Weiterleitung nach:

- [Redaktion:Redaktion/ru](#)

Weiterleitung nach:

- [Redaktion:Redaktion/tr](#)

Inhaltsverzeichnis

1 Alle Artikel/Alle Sprachen	41
1.1 App	41
1.2 Aktivitäten	45
1.3 FAQ	48
1.4 Checkliste	53

Alle Artikel/Alle Sprachen

App

Titel	Sprache	Letze Änderung
Activation/es	keine Angabe	26 Januar 2022 12:49:59
App/de	keine Angabe	31 Januar 2022 13:58:44
Chat/cs	keine Angabe	23 August 2018 05:49:22
Chat/de	keine Angabe	19 Juli 2018 17:09:28
Chat/en	keine Angabe	29 August 2018 07:36:52
Chat/es	keine Angabe	22 August 2018 08:38:09
Chat/hu	keine Angabe	17 August 2018 08:46:24
Chat/pl	keine Angabe	16 August 2018 12:59:23
Chat/ro	keine Angabe	17 August 2018 13:44:54
Chat/ru	keine Angabe	8 November 2018 11:19:15

Titel	Sprache	Letze Änderung
Chat/tr	keine Angabe	7 August 2018 13:58:49
Co-driver/cs	keine Angabe	23 August 2018 05:53:40
Co-driver/de	keine Angabe	20 Juli 2018 11:14:02
Co-driver/en	keine Angabe	20 August 2018 09:53:04
Co-driver/es	keine Angabe	22 August 2018 08:56:11
Co-driver/hu	keine Angabe	17 August 2018 08:55:48
Co-driver/pl	keine Angabe	17 August 2018 11:32:55
Co-driver/ro	keine Angabe	21 August 2018 10:07:03
Co-driver/ru	keine Angabe	8 November 2018 12:58:14
Co-driver/tr	keine Angabe	7 August 2018 13:58:49
Color/cs	keine Angabe	22 August 2018 05:42:55
Color/de	keine Angabe	24 Juli 2018 06:44:59
Color/en	keine Angabe	17 August 2018 14:26:02
Color/es	keine Angabe	14 August 2018 07:29:04
		17 August 2018 09:10:38

Titel	Sprache	Letze Änderung
Color/hu	keine Angabe	
Color/pl	keine Angabe	16 August 2018 11:25:45
Color/ro	keine Angabe	21 August 2018 10:08:32
Color/ru	keine Angabe	8 November 2018 13:26:08
Color/tr	keine Angabe	7 August 2018 13:58:49
Creare parolă	keine Angabe	14 April 2020 10:20:50
Creating a password	keine Angabe	14 April 2020 10:19:12
Creating a password	keine Angabe	14 April 2020 10:27:02
Customer-info/cs	keine Angabe	22 August 2018 06:06:12
Customer-info/de	keine Angabe	17 August 2018 14:07:31
Customer-info/en	keine Angabe	17 August 2018 14:10:06
Customer-info/es	keine Angabe	22 August 2018 09:26:58
Customer-info/hu	keine Angabe	16 August 2018 11:13:37
Customer-info/pl	keine Angabe	4 Oktober 2018 13:22:38
		21 August 2018 13:18:55

Titel	Sprache	Letze Änderung
Customer-info/ro	keine Angabe	
Customer-info/ru	keine Angabe	9 November 2018 15:28:49
Customer-info/tr	keine Angabe	7 August 2018 13:58:48
Door/cs	keine Angabe	23 August 2021 09:43:00
Door/de	keine Angabe	20 August 2021 13:19:50
Door/en	keine Angabe	23 August 2021 08:43:44
Door/es	keine Angabe	23 August 2021 08:45:40
Door/hu	keine Angabe	25 August 2021 09:15:39
Door/pl	keine Angabe	23 August 2021 08:52:30
Door/ro	keine Angabe	23 August 2021 08:48:43
Door/ru	keine Angabe	20 August 2021 15:08:45
Door/tr	keine Angabe	25 August 2021 09:11:55

... weitere Ergebnisse

Aktivitäten

Titel	Sprache	Letze Änderung
Activity/cs	keine Angabe	18 August 2021 10:11:51
Activity/de	keine Angabe	18 August 2021 09:34:20
Activity/pl	keine Angabe	18 August 2021 10:12:40
Customs/cs	keine Angabe	22 August 2018 07:28:51
Customs/de	keine Angabe	25 Juli 2018 10:46:56
Customs/en	keine Angabe	20 August 2018 14:46:28
Customs/es	keine Angabe	26 Januar 2022 11:20:27
Customs/hu	keine Angabe	17 August 2018 08:14:11
Customs/pl	keine Angabe	15 August 2018 10:55:23
Customs/ro	keine Angabe	28 August 2018 07:08:37
Customs/ru	keine Angabe	7 November 2018 12:27:13
Customs/tr	keine Angabe	7 August 2018 13:58:49
Driverrest/cs	keine Angabe	17 August 2018 10:52:13
Driverrest/de	keine Angabe	14 August 2018 08:13:27

Titel	Sprache	Letze Änderung
Driverrest/en	keine Angabe	16 August 2018 09:38:46
Driverrest/es	keine Angabe	28 August 2018 07:53:34
Driverrest/hu	keine Angabe	17 August 2018 08:03:53
Driverrest/pl	keine Angabe	15 August 2018 09:35:49
Driverrest/ro	keine Angabe	28 August 2018 07:09:17
Driverrest/ru	keine Angabe	6 November 2018 11:23:13
Driverrest/tr	keine Angabe	7 August 2018 13:58:49
Loading/cs	keine Angabe	23 August 2018 06:08:00
Loading/de	keine Angabe	7 August 2018 13:08:44
Loading/en	keine Angabe	17 August 2018 13:18:51
Loading/es	keine Angabe	31 August 2018 08:31:21
Loading/hu	keine Angabe	17 August 2018 09:35:40
Loading/pl	keine Angabe	15 August 2018 08:49:34
Loading/ro	keine Angabe	16 August 2018 13:40:18
		20 September 2018 14:28:11

Titel	Sprache	Letze Änderung
Loading/ru	keine Angabe	
Loading/tr	keine Angabe	7 August 2018 13:58:50
Loadingplace/cs	keine Angabe	16 August 2018 15:53:45
Loadingplace/de	keine Angabe	22 Oktober 2020 13:12:22
Loadingplace/en	keine Angabe	16 August 2018 13:04:55
Loadingplace/es	keine Angabe	28 August 2018 07:56:58
Loadingplace/hu	keine Angabe	17 August 2018 11:10:33
Loadingplace/pl	keine Angabe	15 August 2018 14:17:24
Loadingplace/ro	keine Angabe	17 August 2018 12:59:17
Loadingplace/ru	keine Angabe	20 September 2018 15:07:26
Loadingplace/tr	keine Angabe	7 August 2018 13:58:50
Order/cs	keine Angabe	7 August 2018 14:34:11
Order/de	keine Angabe	20 Juli 2018 08:12:01
Order/en	keine Angabe	15 August 2018 14:29:22
Order/es	keine Angabe	26 Januar 2022 13:16:38

Order/hu	keine Angabe	7 August 2018 11:13:35
Order/pl	keine Angabe	7 August 2018 14:34:43
Order/ro	keine Angabe	20 August 2018 09:32:19
Order/ru	keine Angabe	16 November 2018 10:29:15
Order/tr	keine Angabe	7 August 2018 13:58:50
Planned-return/cs	keine Angabe	11 Oktober 2018 08:46:15
Planned-return/de	keine Angabe	1 Oktober 2018 10:19:29

... weitere Ergebnisse

FAQ

Titel	Sprache	Letze Änderung
Can I use the App abroad?	keine Angabe	14 August 2018 12:25:11
Ce fac daca intampin probleme la logare?	keine Angabe	15 August 2018 13:29:29
Ce fac daca marfa este deteriorata?	keine Angabe	21 August 2018 11:38:30
Ce fac daca numele meu sau numarul de inmatriculare este gresit?	keine Angabe	17 August 2018 13:12:39

Titel	Sprache	Letzte Änderung
Co musím udělat, pokud je moje jméno nebo SPZ vozidla špatně?	keine Angabe	21 August 2018 07:02:28
Co mám dělat, pokud je zboží poškozené?	keine Angabe	22 August 2018 06:18:37
Co mám dělat, pokud se nemohu přihlásit?	keine Angabe	21 August 2018 07:10:31
Co powinienem zrobic, gdy mam problemy z zalogowaniem się?	keine Angabe	9 August 2018 11:37:33
Co powinienem zrobić kiedy towar jest uszkodzony?	keine Angabe	13 August 2018 11:44:17
Co zrobić, jeśli moje nazwisko lub numery tablic rejestracyjnych są nieprawidłowe?	keine Angabe	13 August 2018 11:56:54
Cum folosesc Chat-ul?	keine Angabe	21 August 2018 11:32:27
Cum intru in posesia datelor de logare pentru aplicatie?	keine Angabe	15 August 2018 13:31:14
Cum pot debloca al doilea sofer?	keine Angabe	21 August 2018 11:33:19
Cum pot sa imi anunt disponibilitatea vehiculului in sistemul inTime?	keine Angabe	21 August 2018 09:49:29
Czy mogę używać aplikacji Driver App za granicą?	keine Angabe	9 August 2018 11:21:14

Titel	Sprache	Letzte Änderung
Hogyan használjam a chatet?	keine Angabe	17 August 2018 09:52:35
Hogyan kapom meg a belépési adatokat az App-hoz?	keine Angabe	17 August 2018 08:31:57
Hogyan tudok autót üresen lejelenteni?	keine Angabe	30 Oktober 2018 09:06:55
Hogyan tudom aktiválni a második sofőrt?	keine Angabe	17 August 2018 09:53:36
How can I annouce my vehicle as empty?	keine Angabe	15 August 2018 07:33:31
How can I unlock my co-driver?	keine Angabe	15 August 2018 14:32:34
How can I use the Messenger?	keine Angabe	22 August 2018 10:19:23
How do I get the access data for the App?	keine Angabe	15 August 2018 08:01:44
Jak korzystać z czatu?	keine Angabe	17 August 2018 10:52:46
Jak mohu nahlásit volné vozidlo?	keine Angabe	21 August 2018 08:15:02
Jak mohu v aplikaci přidat druhého řidiče?	keine Angabe	22 August 2018 06:30:17

Titel	Sprache	Letzte Änderung
Jak można zameldować puste auto?	keine Angabe	9 August 2018 12:17:19
Jak obdržím přístupové heslo k aplikaci?	keine Angabe	23 August 2018 05:25:11
Jak používat chat?	keine Angabe	22 August 2018 06:31:15
Jak uzyskać dane dostępu do aplikacji?	keine Angabe	9 August 2018 11:53:04
Jak zgłosić drugiego kierowcę (podwójna obsada)?	keine Angabe	17 August 2018 11:35:35
Kann ich die App auch im Ausland nutzen?	keine Angabe	14 August 2018 12:11:38
Kann ich die App auch im Ausland nutzen?	keine Angabe	7 August 2018 14:18:33
Külföldön is használhatom az App-ot?	keine Angabe	14 August 2018 13:52:37
Mit csináljak, ha hibás a nevem vagy a rendszám?	keine Angabe	14 August 2018 13:37:08
Mit csináljak, ha probléma merül fel a bejelentkezésnél?	keine Angabe	14 August 2018 13:38:37
Mit csináljak, ha sérült az áru?	keine Angabe	17 August 2018 09:55:27

Titel	Sprache	Letzte Änderung
Mohu aplikaci použít v zahraničí?	keine Angabe	21 August 2018 07:08:26
Pot sa folosesc aplicatia si in strainatate?	keine Angabe	15 August 2018 13:46:54
Was mache ich bei Problemen bei der Anmeldung?	keine Angabe	24 August 2018 11:59:32
Was mache ich bei Problemen bei der Anmeldung?	keine Angabe	7 August 2018 14:19:49
Was mache ich wenn die Ware beschädigt ist?	keine Angabe	7 August 2018 14:23:43
Was mache ich wenn die Ware beschädigt ist?	keine Angabe	7 August 2018 14:23:30
Was mache ich wenn ich mein Passwort vergessen habe?	keine Angabe	24 August 2018 12:44:44
Was muss ich machen, wenn mein Name oder Kennzeichen falsch ist?	keine Angabe	7 August 2018 14:24:40
Was muss ich machen, wenn mein Name oder Kennzeichen falsch ist?	keine Angabe	7 August 2018 14:24:05
What I have to do if the name or plate number is not right?	keine Angabe	15 August 2018 08:36:52
What can I do if the registration does not work?	keine Angabe	14 August 2018 14:00:46

Titel	Sprache	Letzte Änderung
What should I do if the goods are damaged?	keine Angabe	22 August 2018 10:20:25
Wie benutze ich den Chat?	keine Angabe	7 August 2018 14:25:25

... weitere Ergebnisse

Checkliste

Titel	Sprache	Letzte Änderung
Abweichung	keine Angabe	16 August 2018 13:13:29
Abweichung	keine Angabe	4 Oktober 2018 13:52:00
Asigurarea marfii	keine Angabe	21 August 2018 13:14:07
Ausrüstung/Dokumente	keine Angabe	7 August 2018 13:58:50
Ausrüstung/Dokumente	keine Angabe	25 Juli 2018 11:05:44
Beladung	keine Angabe	4 Oktober 2018 13:55:58
Dangerous goods	keine Angabe	26 August 2018 11:49:26
Daune/ Probleme	keine Angabe	21 August 2018 11:07:48
Desviación	keine Angabe	26 Januar 2022 11:23:05
Deviation	keine Angabe	4 Oktober 2018 13:52:35

Titel	Sprache	Letze Änderung
Documentación de la mercancía	keine Angabe	25 September 2018 14:47:18
Documentele de transport	keine Angabe	21 August 2018 10:29:58
Dokumenty a vybavení	keine Angabe	24 August 2018 11:23:38
Dokumenty przewozowe	keine Angabe	15 August 2018 12:43:32
Echipament de protectie	keine Angabe	21 August 2018 11:42:31
Echipament/Documente	keine Angabe	21 August 2018 11:03:41
Eltérés	keine Angabe	4 Oktober 2018 13:53:22
Equipment/Documents	keine Angabe	26 August 2018 10:45:13
Equipo de protección personal	keine Angabe	30 August 2018 13:02:12
Equipo/Documentos	keine Angabe	30 August 2018 13:11:56
Fallos	keine Angabe	26 Januar 2022 11:27:17
Felszerelés/Dokumentumok	keine Angabe	17 August 2018 11:46:00
Freight documents	keine Angabe	26 August 2018 11:22:11
Fuvarokmányok	keine Angabe	16 August 2018 07:07:50
		25 Juli 2018 11:14:42

Titel	Sprache	Letze Änderung
Gefahrgut	keine Angabe	
Gefahrgut	keine Angabe	7 August 2018 13:58:50
Incidents	keine Angabe	27 August 2018 10:07:16
Ladungssicherung	keine Angabe	7 August 2018 13:58:50
Ladungssicherung	keine Angabe	25 Juli 2018 11:25:41
Loading security	keine Angabe	26 August 2018 11:03:52
Marfa nu corespunde	keine Angabe	21 August 2018 13:12:46
Marfuri periculoase	keine Angabe	20 August 2018 10:00:59
Mercancías peligrosas	keine Angabe	26 Januar 2022 11:27:59
Nebezpečné zboží	keine Angabe	23 August 2018 06:17:23
Odchylenia	keine Angabe	16 August 2018 13:12:42
Odchylky	keine Angabe	4 Oktober 2018 13:51:39
Osobní ochranné pomůcky	keine Angabe	22 August 2018 09:58:10
Personal safety equipment	keine Angabe	26 August 2018 11:30:00
Persönliche Schutzausrüstung	keine Angabe	24 Juli 2018 13:08:59

Titel	Sprache	Letze Änderung
Persönliche Schutzausrüstung	keine Angabe	7 August 2018 13:58:50
Poruchy	keine Angabe	22 August 2018 09:27:03
Problémák	keine Angabe	16 August 2018 07:23:05
Přepravní doklady	keine Angabe	23 August 2018 06:21:22
Rakományrögzítés	keine Angabe	15 August 2018 13:32:30
Seguridad de carga	keine Angabe	27 September 2018 08:50:02
Sendungspapiere	keine Angabe	7 August 2018 13:58:50
Sendungspapiere	keine Angabe	25 Juli 2018 11:54:54
Störungen	keine Angabe	7 August 2018 13:58:50
Störungen	keine Angabe	7 August 2018 12:44:52
Személyes védőfelszerelés	keine Angabe	15 August 2018 15:05:11

... weitere Ergebnisse

Inhaltsverzeichnis

1 Verwaltung	57
1.1 Wiki Seiten	57
1.1.1 Anlegen von Wiki Seiten	57
1.1.2 Wiki Seiten verschieben	58

Verwaltung

Wiki Seiten

Wiki Seiten haben einen Grundaufbau der wie folgt aussieht:

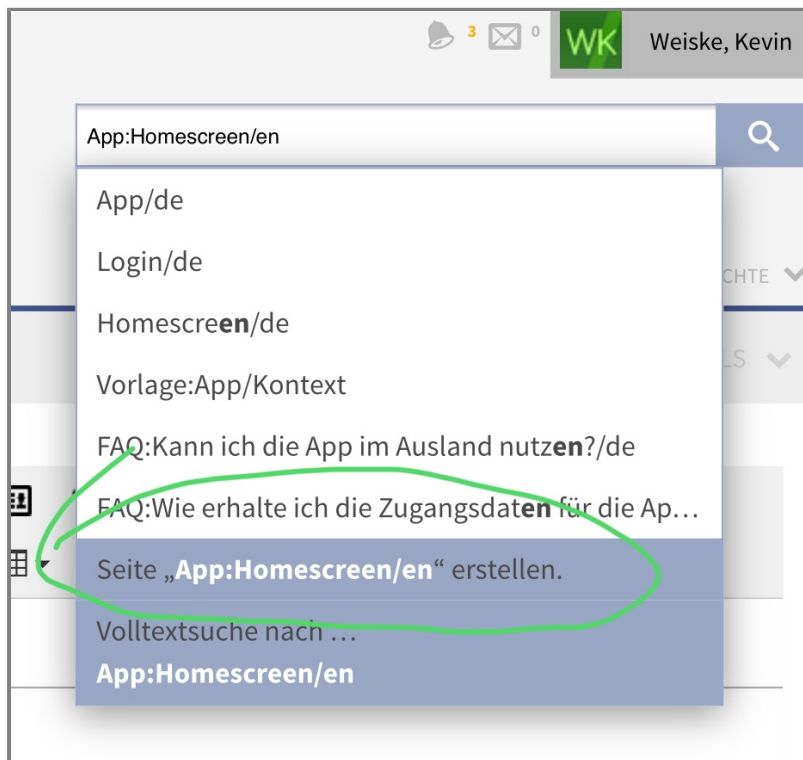
Syntax: NAMENSRAUM:UNTERSEITE/SPRACHE

Beispiel: App:Homescreen/de

Bitte immer den gleiche Syntaxt verwenden. Die Sprache ist immer als letzte hinzuzufügen. Dies ist entscheidend für die Links und die Übersetzbarkeit.

Anlegen von Wiki Seiten

Seiten können am einfachsten über die Suche angelegt werden:



Wir empfehlen immer Seitenvorlagen zu nutzen, da diese wichtige Grundformatierungen enthalten.

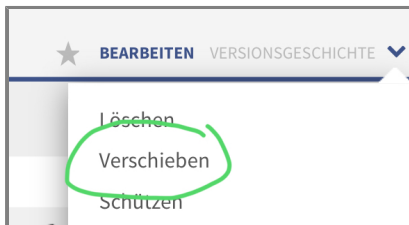
App



Weitere Informationen finden Sie im

Wiki Seiten verschieben

Öffnen Sie die zu verschiebende Seite und klicken sie auf den Pfeil im oberen rechten Bereich und wählen Sie verschieben



Hier müssen Sie den Namensraum angeben (z.Bsp: App, Activity ...) und einen Namen angeben (Bitte vergessen Sie die Sprachendung nicht)

Bitte wählen sich nicht Weiterleitung erstellen

Seite verschieben

Neuer Titel:

FAQ ▼

Hauptseite/de

Grund:

☐ Weiterleitung erstellen

☐ Unterseiten verschieben (bis zu 100)

☒ Quell- und Zielseite beobachten

Seite verschieben

Inhaltsverzeichnis

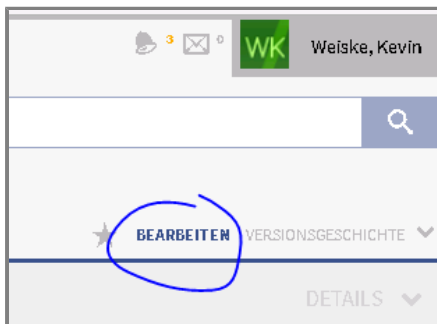
1 Der Visuelle Editor	59
1.1 Den Visuellen Editor öffnen	59
1.2 Tools des Editors	59
1.3 Beispiel eines Wiki Textes	60
2 Vorlagen einfügen/bearbeiten	60
2.1 Eine Vorlage bearbeiten	60
2.2 Eine Vorlage einfügen	61
3 Fehlerlösungen	61

Der Visuelle Editor

Der Visuelle Editor ermöglicht es Ihnen die vorhandenen Texte zu bearbeiten. Sie können verschiedene Vorlagebenutzen oder Texte der Vorlagen im Editor ändern.

Den Visuellen Editor öffnen

Klicken Sie im oberen rechten Bereich des Artikels auf "Bearbeiten" um in den Editor zu wechseln



Tools des Editors

Der Editor besitzt verschiedene Tools um Texte zu bearbeiten. Folgende Funktionen benötigen Sie:



Formatierung von Text | |

- Bitte ändern Sie Formatierungen (Fett, Kursiv, Unterstrichen) nicht eigenmächtig
- Achten Sie darauf das die Formatierungen, dem Deutschen Hauptartikel entsprechen

Rückgängig machen & Wiederholen

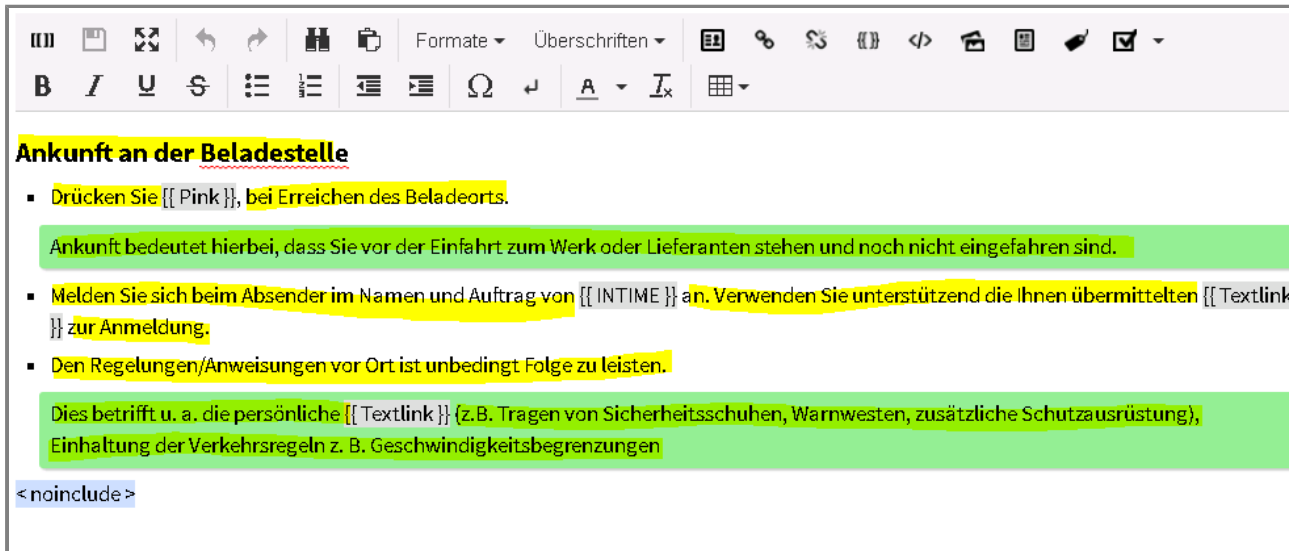
- Benutzen Sie die Pfeiltasten um die letzte Änderung Rückgängig zu machen

Vorlagen einfügen

Beispiel eines Wiki Textes

Für dieses Beispiel nutzen wir die Seite [Activity:Loadingplace/de](#).

- Diese Seite enthält verschiedene Elemente:



Ankunft an der Beladestelle

- Drücken Sie `[[Pink]]`, bei Erreichen des Beladeorts.

Ankunft bedeutet hierbei, dass Sie vor der Einfahrt zum Werk oder Lieferanten stehen und noch nicht eingefahren sind.

- Melden Sie sich beim Absender im Namen und Auftrag von `[[INTIME]]` an. Verwenden Sie unterstützend die Ihnen übermittelten `[[Textlink]]` zur Anmeldung.
- Den Regelungen/Anweisungen vor Ort ist unbedingt Folge zu leisten.

Dies betrifft u. a. die persönliche `[[Textlink]]` (z.B. Tragen von Sicherheitsschuhen, Warnwesten, zusätzliche Schutzausrüstung), Einhaltung der Verkehrsregeln z. B. Geschwindigkeitsbegrenzungen

`<noinclude>`

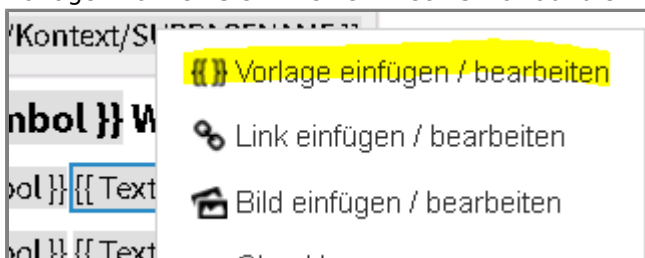
- Die **Gelb markierten** Texte sind Texte die sie einfach im Editor verändern können.
- Bitte beachten Sie das die Grünen Boxen beibehalten werden
- Sie können nicht alles Löschen und einfügen, da sonst auch die Formatierungen gelöscht werden
- Bitte bearbeiten Sie jeden Abschnitt einzeln und achten Sie das die Formatierung beibehalten wird (Grüne Boxen immer noch dort wo sie sind, keine zusätzlichen Formatierungen)
- Vorlagen werden im folgenden Abschnitt beschrieben...

Vorlagen einfügen/bearbeiten

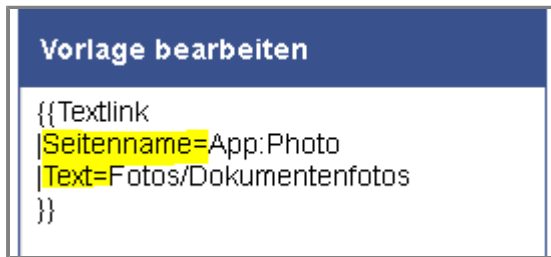
- Vorlagen sind eine Möglichkeit um Ihnen das Arbeiten mit WIKI Text zu vereinfachen.
- Vorlagen erkennt man an den 2 geschweiften Klammern `{{Vorlage}}`
- In der Vorlage können mehrere Platzhalter enthalten sein, welche sich bearbeiten lassen

Eine Vorlage bearbeiten

- Vorlagen können Sie mit einem Rechtsklick auf die Vorlage bearbeiten




- Jede Vorlage hat ihre eigenen Platzhalter die mit dem = verschiedenen Werten/Texte zugewiesen werden können



- Folgende Vorlagen müssen übersetzt/angepasst werden - Klicken Sie auf die jeweilige Vorlage um weitere Informationen zu erhalten:
 - **PINK & GREY**
 - **Textlink**
 - **Seitenname**

Ändern Sie keinen Weiteren Vorlagen - Sollten trotzdem Anpassungen nötig sein, melden Sie sich bitte bei Ihren Ansprechpartnern.

Eine Vorlage einfügen

- Wenn sie vesehentlich eine Vorlage gelöscht haben sollten, Können Sie diese über das Menü wieder einfügen.
- Wenn die Vorlage nicht durch Sie wiederhergestellt werden kann, melden Sie sich bitte bei Ihren Ansprechpartnern.
- Klicken Sie auf Vorlage einfügen 
- Tragen Sie die Wichten Daten der Platzhalter ein und klicken sie auf Ok

Fehlerlösungen

- Bei Auftretenden Fehlern können Sie jederzeit eine **Vorgängerversion wiederherstellen**.
- Wenn Sie den Fehler nicht beheben können melden Sie sich bitte bei Ihren Ansprechpartnern des WIKI

Vorgängerversion Wiederherstellen

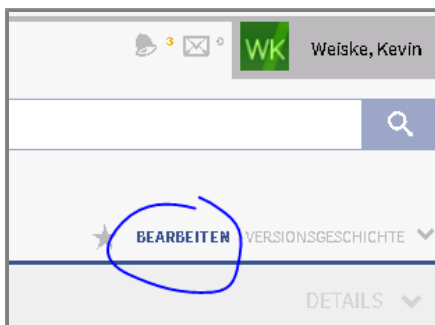
- Klicken Sie im oberen rechten Bereich des Artikels auf "Versionsgeschichte"



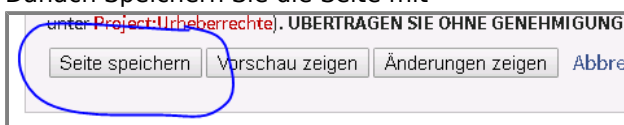
- Über einen Klick auf das Datum können Sie sich die gewünschte Version anschauen



- Sollten Sie diese Version wiederherstellen wollen, klicken Sie auf Bearbeiten



- Danach Speichern Sie die Seite mit



 [Hlášení pauzy](#)

 [Hlášení poruchy](#)

 [Hlášení volných vozů](#)

 [Otevírání dveří](#)

 [Historie přeprav](#)

 [Novinky](#)

[Změna barveného schématu](#)

[Aktivovat/deaktivovat nápovědu](#)

[Změna hesla](#)

 [Nahlášení problému s aplikací](#)

[Odhlášení](#)

 [Pausenmeldung](#)

 [Störungsmeldung](#)

 [Leermeldung](#)

 [Türöffnung](#)

 [Auftragshistorie](#)

 [Neuigkeiten](#)


[Farbschema wechseln](#)


[Hilfe aktivieren/deaktivieren](#)

[Passwort ändern](#)

 [App-Problem melden](#)


[Abmelden](#)

 [Pause notification](#)

 [Incident notification](#)

 [Annoucement of an empty vehicle](#)

 [Door opening](#)

 [Order history](#)

 [News](#)

[Change color](#)

[Activate/Deactivate help](#)

[Change password](#)

 [Report app problem](#)

[Log out](#)

 [Mensaje de pausa](#)

 [Mensaje de fallo](#)

 [Aviso del vehículo disponible](#)

 [Abrir la puerta](#)

 [Historial de órdenes](#)

 [Novedades](#)

[Cambiar los colores](#)

[Activar/Desactivar ayuda](#)

[Cambiar contraseña](#)

 [Informar problema de la app](#)

[Cerrar la sesión](#)

 [Pihenő jelentése](#)

 [Probléma jelentése](#)

 [Üresen jelentés](#)

 [Ajtónyitás](#)

 [Megbízás előzmények](#)

 [Újdonságok](#)

[Színtéma megváltoztatása](#)

[Súgó bekapcsolása / kikapcsolása](#)

[Jelszó megváltoztatása](#)

 [Applikációval kapcsolatos probléma jelzése](#)

[Kijelentkezés](#)

 [Zgłoszenie pauzy](#)

 [Zgłaszanie utrudnień](#)

 [Zgłaszanie pustego auta](#)

 [Wejście](#)

 [Historia zleceń](#)

 [Nowości](#)

[Zmiana motywu kolorystycznego](#)

[Aktywacja/dezaktywacja menu pomoc](#)

[Zmiana hasła](#)

 [Zgłoś problem z aplikacją](#)

[Wylogowanie](#)

 [Pauza](#)

 [Anunta o problema](#)

 [Disponibilitatea vehiculului](#)

 [Acces intrare](#)

 [Istoric comenzi](#)

 [Noutati](#)

[Schimba culoarea temei](#)

[Ajutor](#)

[Schimba parola](#)

 [Raportati problema aplicatiei](#)

[Delogare](#)

 [Сообщение о перерыве](#)

 [Сообщение о помехе](#)

 [Сообщение о пустом транспортном средстве](#)

 [Открытие двери](#)

 [Архив заказов](#)

 [Новости](#)

[Поменять цветовую тему](#)

[Активировать или деактивировать помощь](#)

[Изменить пароль](#)


 [Сообщить об ошибке приложения](#)

[Выход](#)

 [Pausenmeldung](#)

 [Störungsmeldung](#)

 [Leermeldung](#)

 [Kapi aralığı](#)

 [Auftragshistory](#)

 [Neuigkeiten](#)

[Farbschema wechseln](#)

[Hilfe aktivieren/traktivieren](#)

[Passwort ändern](#)

 [Uygulama sorununu bildir](#)

[Abmelden](#)